STATISTIK 2014

Recht

Verwaltungsgerichtsbarkeit

BESCHEIDE	352
Beschwerde-vorentscheidungen	8

Bundesverwaltungsgericht

	ERLEDIGUNGEN							
eingebrachte Beschwerden	**gesamt**	**Abweisung**	**Aufhebung**	**Einstellung**	**Stattgebung**	**teilweise Stattgebung**	**Zurück-verweisung**	**Zurück-weisung**
96	36	18	1	1	6	1	5	4

Gerichtshöfe öffentlichen Rechts

	VERFAHRENSEINLEITUNG				VERFAHRENSERLEDIGUNG				
	gesamt	**durch SVA**	**durch Vers.**	**Abtretung durch VfGH**	**gesamt**	**pro SVA**	**pro Vers.**	**Abtretung an VwGH**	**teilweise Stattgebung**
VwGH	6	1	4	1	2	1	-	-	1
VfGH	3	-	3	0	1	-	-	1	-

Verfahren in Leistungssachen

nach Bundesländern, Instanzen und Versicherungszweigen

BUNDESLAND	1. INSTANZ (KLAGEN)				2. INSTANZ (BERUFUNGEN)				3. INSTANZ (REVISIONEN)			
	PV *		KV		PV *		KV		PV *		KV	
	eingebracht	erledigt	eingebracht	erledigt	eingebracht	erledigt	eingebracht	erledigt	eingebracht	erledigt	eingebracht	erledigt
Wien	199	227	34	20	7	7	-	-	-	1	-	-
Niederösterreich	215	202	6	9		6	-	-	1	1	-	-
Burgenland	46	44	1	-	-	-	-	-	-	-	-	-
Oberösterreich	160	156	21	21	3	4	1	1	-	-	1	1
Steiermark	128	141	14	16	4	1	3	3	-	-	-	-
Kärnten	59	64	2	2	1	1	-	-	-	-	1	1
Salzburg	28	37	8	8	2	1	2	3	-	-	2	1
Tirol	75	98	4	5	-	-	-	-	-	-	-	-
Vorarlberg	62	65	2	-	1	1	-	-	-	-	-	-
BUNDESGEBIET	**972**	**1.034**	**92**	**81**	**23**	**21**	**6**	**7**	**1**	**2**	**4**	**3**

* inklusive Bundespflegegeld

Verfahren in Leistungssachen

Erledigung der Klagsgründe nach Instanzen, Bundesländern und Versicherungszweigen

	BUNDESGEBIET		WIEN		NÖ		BGLD		OÖ		STMK		KTN		SBG		TIROL		VBG	
ERLEDIGUNGEN	PV *	KV	PV *	KV	PV *	KV	PV *	KV	PV *	KV	PV *	KV	PV *	KV	PV *	KV	PV *	KV	PV *	KV
Alle Instanzen	**1.057**	**91**	**235**	**20**	**209**	**9**	**44**	**-**	**160**	**23**	**142**	**19**	**65**	**3**	**38**	**12**	**98**	**5**	**66**	**-**
Arbeits- und Sozialgerichte	**1.034**	**81**	**227**	**20**	**202**	**9**	**44**	**-**	**156**	**21**	**141**	**16**	**64**	**2**	**37**	**8**	**98**	**5**	**65**	**-**
Stattgebung	45	3	15	-		-	2	-	7	2	11	-	1	-	2	1	2	-	3	-
Vergleich	440	26	72	8	95	5	12	-	67	9	57	2	35	1	17	-	42	1	43	-
Klagsrücknahme	390	17	84	4	77	-	23	-	66	2	48	6	22	1	12	1	45	3	13	-
Abweisung	108	30	42	8	17	4	5	-	12	7	16	7	6	-	5	3	3	1	2	-
Zurückweisung	11	3	5	-	2	-	-	-	1	1	1	-	-	-	-	2	1	-	1	-
Sonstige	40	2	9	-	9	-	2	-	3	-	8	1	-	-	1	1	5	-	3	-
Oberlandesgerichte **	**21**	**7**	**7**	**-**	**6**	**-**	**-**	**-**	**4**	**1**	**1**	**3**	**1**	**-**	**1**	**3**	**-**	**-**	**1**	**-**
Stattgebung	1	1	-	-	-	-	-	-	-	-	1	-	-	-	-	1	-	-	-	-
Klagsrücknahme	1	-	-	-	-	-	-	-	1	-	-	-	-	-	-	-	-	-	-	-
Abweisung	12	5	6	-	3	-	-	-	2	1	-	3	1	-	-	1	-	-	-	-
Zurückweisung	1	-	-	-		-	-	-	-	-	-	-	-	-	-	-	-	-	1	-
Sonstige	6	1	1	-	3	-	-	-	1	-	-	-	-	-	1	1	-	-	-	-
Oberster Gerichtshof **	**2**	**3**	**1**	**-**	**1**	**-**	**-**	**-**	**-**	**1**	**-**	**-**	**-**	**1**	**-**	**1**	**-**	**-**	**-**	**-**
Stattgebung	-	2	-	-	-	-	-	-	-	1	-	-	-	1	-	-	-	-	-	-
Klagsrücknahme	-	-	-	-	-	-	-	-	-	-	-	-	-	-	-	-	-	-	-	-
Abweisung	-	1	-	-	-	-	-	-	-	-	-	-	-	-	-	1	-	-	-	-
Zurückweisung	2	-	1	-	1	-	-	-	-	-	-	-	-	-	-	-	-	-	-	-
Sonstige	-	-	-	-	-	-	-	-	-	-	-	-	-	-	-	-	-	-	-	-

* inklusive Bundespflegegeld
** Erledigungsart aus der Sicht des Versicherten

Verfahren in Leistungssachen

eingebrachte Klagen nach Instanzen (Pensions- und Krankenversicherung)

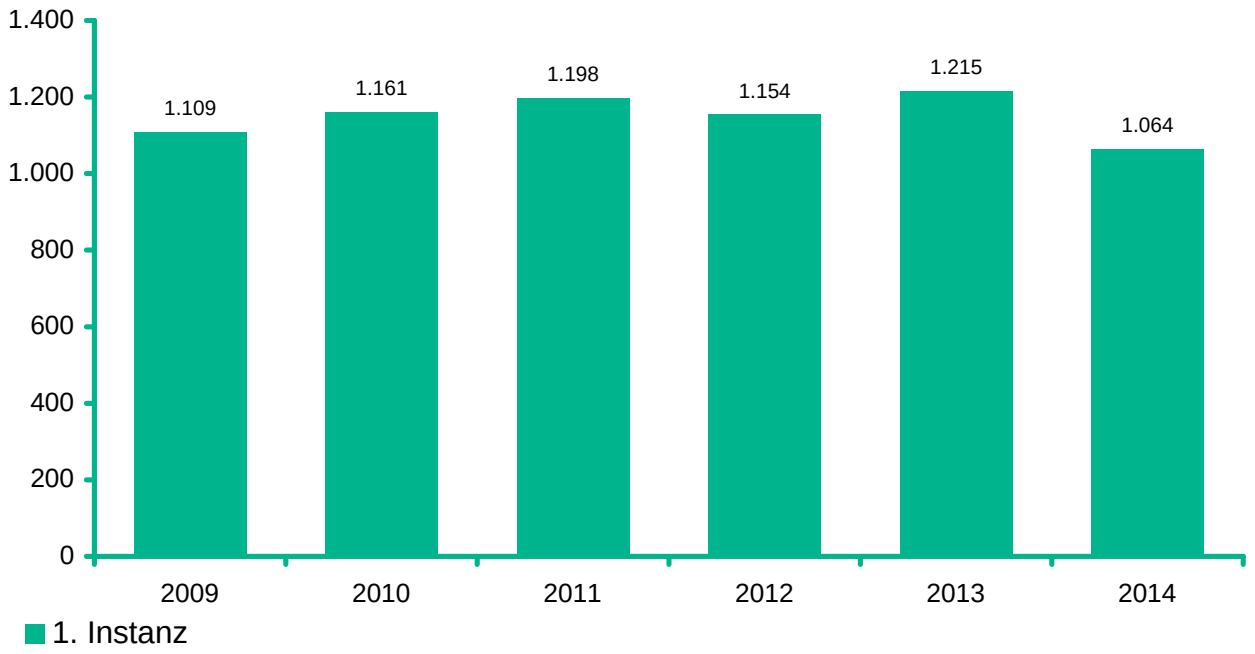

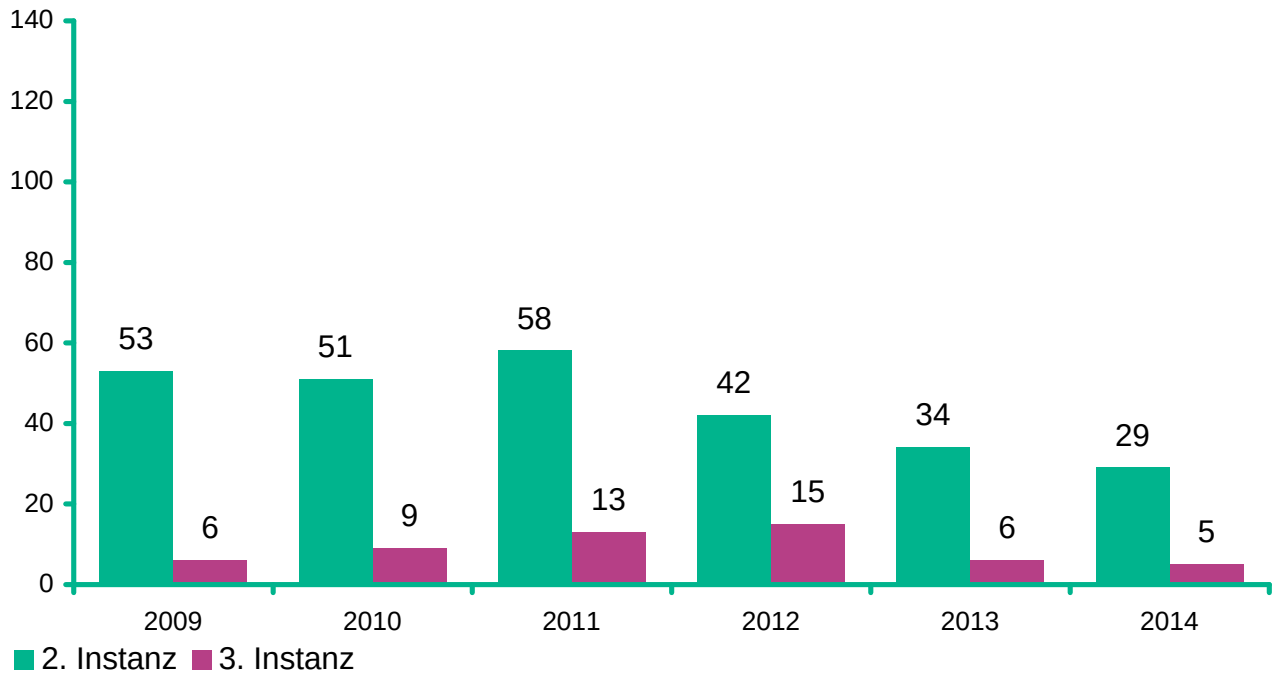

Verfahren in Leistungssachen *

Aufgliederung der Klagsgründe in der Pensionsversicherung

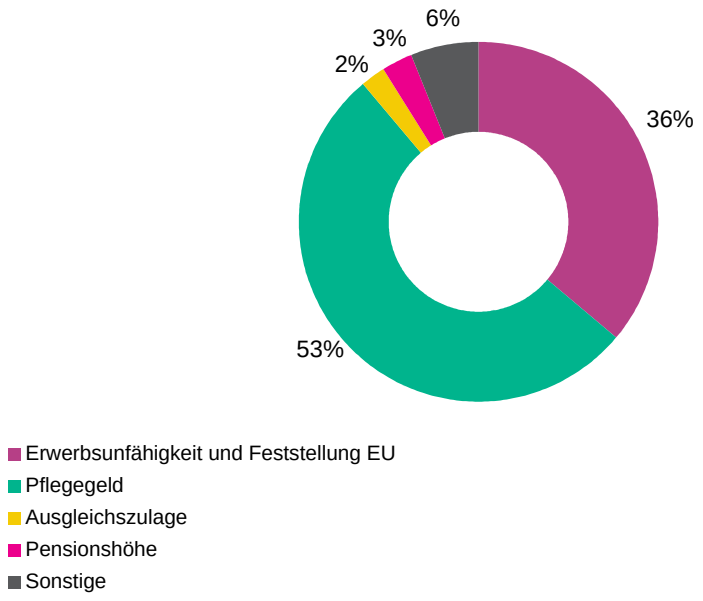

Verfahren in Leistungssachen

Erledigungen in der Pensionsversicherung vor den Arbeits- und Sozialgerichten nach Klagsgründen und Erledigungsart

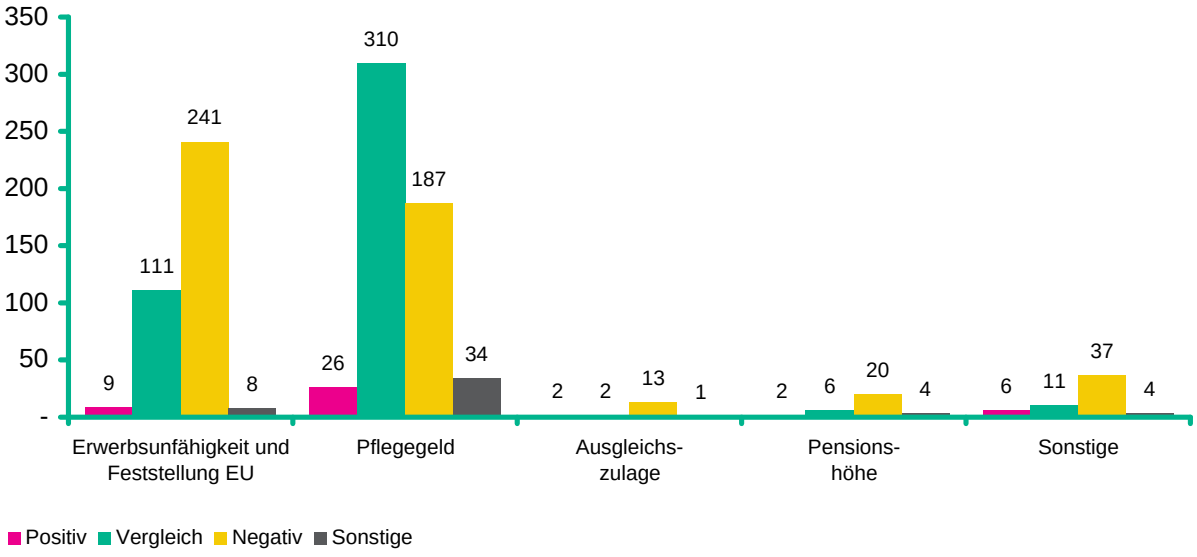

* Prozentangaben gerundet

Verfahren in Leistungssachen

Erledigungen in der Pensionsversicherung vor den Oberlandesgerichten nach Klagsgründen und Erledigungsart *

Berufung der klagenden Partei

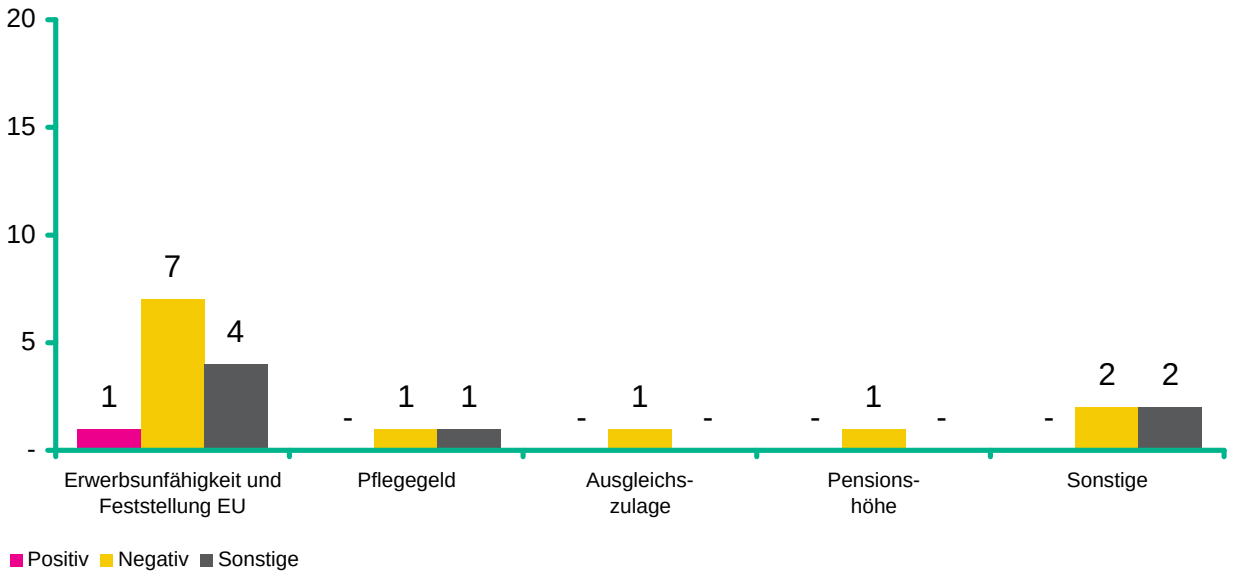

Berufung des Versicherungsträgers

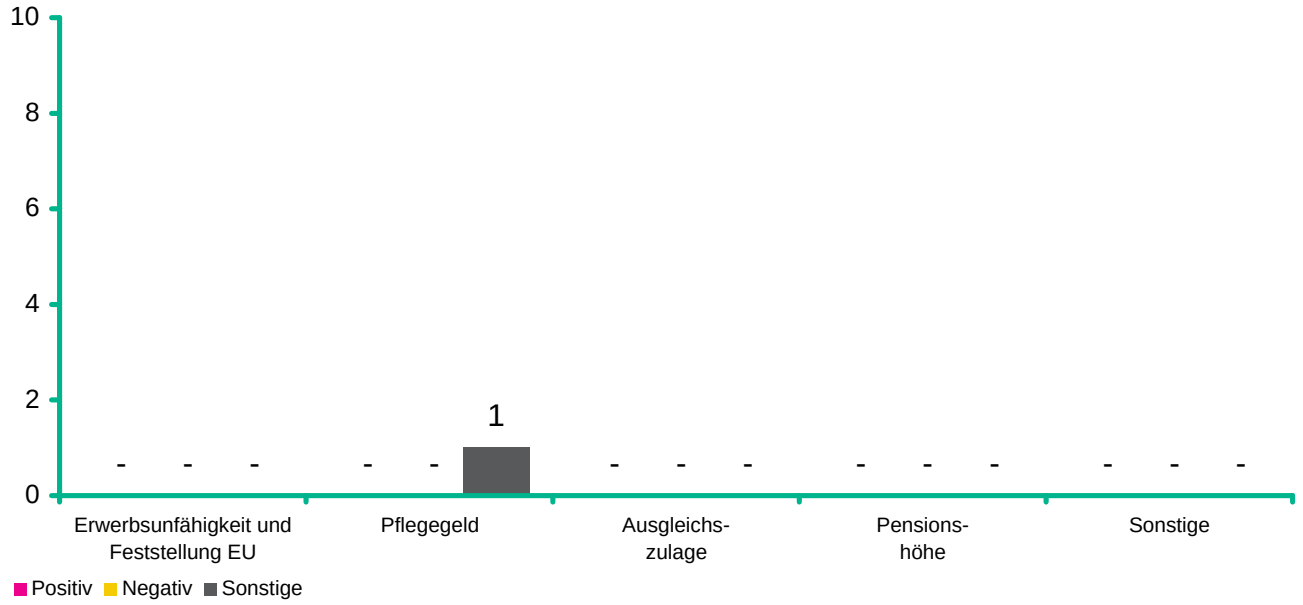

* Erledigungsart aus der Sicht des Versicherten

Verfahren in Leistungssachen

Erledigungen in der Pensionsversicherung vor dem Obersten Gerichtshof nach Erledigungsart *

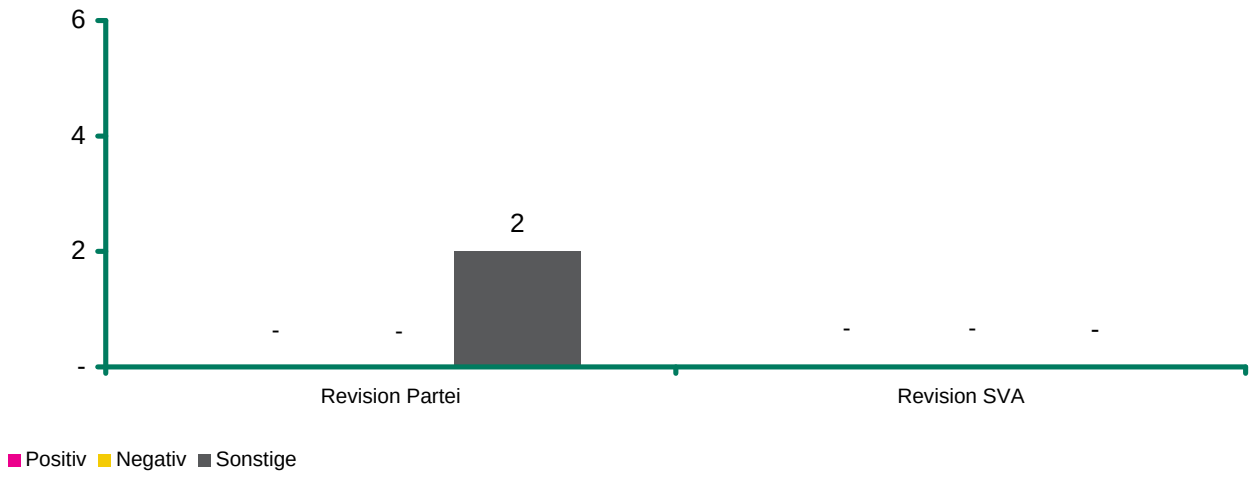

* Erledigungsart aus der Sicht des Versicherten