GESUND IST GESÜNDER.

# STATISTIK 2014

# VersicherungsService

# Versichertenstock - Pensionsversicherung

**vorläufige Beitragsgrundlagen nach Bundesländern und Geschlecht**
**(GSVG, Stand 31.12.2014)**

| | | | MONATLICHE BEITRAGSGRUNDLAGE | | | | | | | | | | |
|---|---|---|---|---|---|---|---|---|---|---|---|---|---|
| BUNDESLAND | | gesamt | Null [I] | 0,01 bis 395,30 [I] | 395,31 [II] (Mindest) | 395,32 bis 537,77 | 537,78 [III] (Mindest) | 537,79 bis 687,97 | 687,98 [IV] (Mindest) | 687,99 bis 5.284,99 | 5.285,00 (Höchst) | Neuzugangs-fälle | Säumnis-Höchstfälle [V] |
| **Wien** | gesamt | 89.237 | 4.281 | 960 | 2.397 | 543 | 20.484 | 1.116 | 21.378 | 33.390 | 4.688 | 24.736 | |
| | Männer | 55.116 | 3.264 | 602 | 1.144 | 269 | 11.402 | 596 | 11.862 | 22.177 | 3.800 | 14.373 | 1 |
| | Frauen | 34.121 | 1.017 | 358 | 1.253 | 274 | 9.082 | 520 | 9.516 | 11.213 | 888 | 10.363 | - |
| **Niederösterreich** | gesamt | 72.669 | 3.414 | 972 | 1.073 | 383 | 16.547 | 503 | 19.262 | 27.022 | 3.493 | 20.225 | 1 |
| | Männer | 41.139 | 2.723 | 632 | 479 | 223 | 6.276 | 268 | 9.108 | 18.451 | 2.979 | 8.580 | 1 |
| | Frauen | 31.530 | 691 | 340 | 594 | 160 | 10.271 | 235 | 10.154 | 8.571 | 514 | 11.645 | - |
| **Burgenland** | gesamt | 13.876 | 472 | 170 | 167 | 60 | 3.607 | 84 | 4.018 | 4.821 | 477 | 4.143 | - |
| | Männer | 7.732 | 378 | 118 | 74 | 32 | 1.311 | 46 | 1.863 | 3.509 | 401 | 1.621 | - |
| | Frauen | 6.144 | 94 | 52 | 93 | 28 | 2.296 | 38 | 2.155 | 1.312 | 76 | 2.522 | - |
| **Oberösterreich** | gesamt | 55.844 | 2.348 | 660 | 872 | 265 | 10.881 | 387 | 13.157 | 23.386 | 3.888 | 13.499 | 1 |
| | Männer | 34.941 | 1.943 | 465 | 423 | 168 | 4.936 | 220 | 6.763 | 16.565 | 3.458 | 6.704 | 1 |
| | Frauen | 20.903 | 405 | 195 | 449 | 97 | 5.945 | 167 | 6.394 | 6.821 | 430 | 6.795 | - |
| **Steiermark** | gesamt | 52.646 | 1.984 | 619 | 885 | 262 | 12.178 | 366 | 12.977 | 20.741 | 2.634 | 14.331 | 1 |
| | Männer | 31.879 | 1.590 | 435 | 428 | 157 | 4.887 | 210 | 6.987 | 14.887 | 2.298 | 6.273 | 1 |
| | Frauen | 20.767 | 394 | 184 | 457 | 105 | 7.291 | 156 | 5.990 | 5.854 | 336 | 8.058 | - |
| **Kärnten** | gesamt | 24.711 | 953 | 373 | 391 | 114 | 5.662 | 167 | 5.806 | 9.997 | 1.248 | 6.762 | - |
| | Männer | 15.597 | 745 | 251 | 185 | 63 | 2.583 | 104 | 3.449 | 7.118 | 1.099 | 3.327 | - |
| | Frauen | 9.114 | 208 | 122 | 206 | 51 | 3.079 | 63 | 2.357 | 2.879 | 149 | 3.435 | - |
| **Salzburg** | gesamt | 27.675 | 1.124 | 367 | 542 | 137 | 5.172 | 232 | 5.857 | 12.399 | 1.845 | 6.238 | 1 |
| | Männer | 18.444 | 902 | 247 | 270 | 76 | 2.857 | 128 | 3.555 | 8.824 | 1.585 | 3.533 | 1 |
| | Frauen | 9.231 | 222 | 120 | 272 | 61 | 2.315 | 104 | 2.302 | 3.575 | 260 | 2.705 | - |
| **Tirol** | gesamt | 35.417 | 1.156 | 446 | 656 | 210 | 6.278 | 362 | 7.255 | 16.575 | 2.479 | 7.764 | 5 |
| | Männer | 23.839 | 949 | 320 | 362 | 151 | 3.349 | 206 | 4.406 | 11.945 | 2.151 | 4.258 | 2 |
| | Frauen | 11.578 | 207 | 126 | 294 | 59 | 2.929 | 156 | 2.849 | 4.630 | 328 | 3.506 | 3 |
| **Vorarlberg** | gesamt | 16.982 | 598 | 205 | 229 | 68 | 3.258 | 106 | 3.051 | 7.679 | 1.788 | 4.017 | - |
| | Männer | 10.808 | 520 | 155 | 117 | 46 | 1.440 | 53 | 1.585 | 5.270 | 1.622 | 1.925 | - |
| | Frauen | 6.174 | 78 | 50 | 112 | 22 | 1.818 | 53 | 1.466 | 2.409 | 166 | 2.092 | - |
| **BUNDESGEBIET** | gesamt | **389.057** | **16.330** | **4.772** | **7.212** | **2.042** | **84.067** | **3.323** | **92.761** | **156.010** | **22.540** | **101.715** | **10** |
| | Männer | **239.495** | **13.014** | **3.225** | **3.482** | **1.185** | **39.041** | **1.831** | **49.578** | **108.746** | **19.393** | **50.594** | **7** |
| | Frauen | **149.562** | **3.316** | **1.547** | **3.730** | **857** | **45.026** | **1.492** | **43.183** | **47.264** | **3.147** | **51.121** | **3** |

I Mehrfachversicherungsfälle
II Mindestbeitragsgrundlage für Selbständige gem. § 2 (1) 4 GSVG mit Versicherungsgrenze II
III Mindestbeitragsgrundlage für Selbständige gem. § 2 (1) 4 GSVG mit Versicherungsgrenze I bzw. Anfängermindest-beitragsgrundlage für Selbständige gem. § 2 (1) 1 bis 3 GSVG in den ersten 3 Jahren
IV Mindestbeitragsgrundlage für Selbständige gem. § 2 (1) 1 bis 3 GSVG ab dem 4. Jahr
V Höchstbeitragsgrundlage mangels Einkommensnachweis

# Versichertenstock - Pensionsversicherung

**vorläufige Beitragsgrundlagen nach Bundesländern und Geschlecht**
**(FSVG, Stand 31.12.2014)**

| | | | MONATLICHE BEITRAGSGRUNDLAGE | | | | | | | | |
|---|---|---|---|---|---|---|---|---|---|---|---|
| BUNDESLAND | | **gesamt** | **Null** [I] | **0,01 bis 537,77** [I] | **537,78** [II] **(Mindest)** | **537,79 bis 687,97** | **687,98** [III] **(Mindest)** | **687,99 bis 5.284,99** | **5.285,00 (Höchst)** | **Neuzugangs-fälle** | **Säumnis - Höchstfälle** [IV] |
| **Wien** | gesamt | 6.825 | 1.163 | 373 | 1.373 | 52 | 383 | 1.539 | 1.942 | 2.058 | - |
| | Männer | 4.120 | 776 | 208 | 1.000 | 22 | 157 | 779 | 1.178 | 1.491 | - |
| | Frauen | 2.705 | 387 | 165 | 373 | 30 | 226 | 760 | 764 | 567 | - |
| **Niederösterreich** | gesamt | 4.364 | 937 | 370 | 538 | 21 | 174 | 995 | 1.329 | 933 | - |
| | Männer | 2.697 | 659 | 237 | 371 | 9 | 76 | 510 | 835 | 677 | - |
| | Frauen | 1.667 | 278 | 133 | 167 | 12 | 98 | 485 | 494 | 256 | - |
| **Burgenland** | gesamt | 678 | 99 | 135 | 77 | 2 | 22 | 126 | 217 | 117 | - |
| | Männer | 452 | 74 | 90 | 50 | 2 | 12 | 76 | 148 | 83 | - |
| | Frauen | 226 | 25 | 45 | 27 | - | 10 | 50 | 69 | 34 | - |
| **Oberösterreich** | gesamt | 4.523 | 977 | 736 | 512 | 43 | 160 | 753 | 1.342 | 851 | 1 |
| | Männer | 3.064 | 758 | 465 | 341 | 21 | 68 | 423 | 988 | 588 | 1 |
| | Frauen | 1.459 | 219 | 271 | 171 | 22 | 92 | 330 | 354 | 263 | - |
| **Steiermark** | gesamt | 3.275 | 366 | 215 | 651 | 15 | 145 | 833 | 1.050 | 913 | 2 |
| | Männer | 2.150 | 267 | 156 | 469 | 8 | 70 | 459 | 721 | 681 | 2 |
| | Frauen | 1.125 | 99 | 59 | 182 | 7 | 75 | 374 | 329 | 232 | - |
| **Kärnten** | gesamt | 1.762 | 367 | 102 | 235 | 14 | 70 | 412 | 562 | 433 | - |
| | Männer | 1.191 | 277 | 65 | 175 | 6 | 25 | 244 | 399 | 311 | - |
| | Frauen | 571 | 90 | 37 | 60 | 8 | 45 | 168 | 163 | 122 | - |
| **Salzburg** | gesamt | 1.849 | 277 | 145 | 348 | 13 | 90 | 370 | 606 | 576 | 2 |
| | Männer | 1.299 | 205 | 108 | 255 | 7 | 42 | 239 | 443 | 432 | 2 |
| | Frauen | 550 | 72 | 37 | 93 | 6 | 48 | 131 | 163 | 144 | - |
| **Tirol** | gesamt | 2.866 | 451 | 327 | 542 | 28 | 122 | 523 | 873 | 819 | - |
| | Männer | 2.095 | 359 | 228 | 418 | 13 | 61 | 337 | 679 | 656 | - |
| | Frauen | 771 | 92 | 99 | 124 | 15 | 61 | 186 | 194 | 163 | - |
| **Vorarlberg** | gesamt | 1.172 | 148 | 156 | 162 | 5 | 52 | 231 | 418 | 290 | - |
| | Männer | 887 | 121 | 112 | 124 | 3 | 34 | 161 | 332 | 231 | - |
| | Frauen | 285 | 27 | 44 | 38 | 2 | 18 | 70 | 86 | 59 | - |
| **BUNDESGEBIET** | gesamt | **27.314** | **4.785** | **2.559** | **4.438** | **193** | **1.218** | **5.782** | **8.339** | **6.990** | **5** |
| | Männer | **17.955** | **3.496** | **1.669** | **3.203** | **91** | **545** | **3.228** | **5.723** | **5.150** | **5** |
| | Frauen | **9.359** | **1.289** | **890** | **1.235** | **102** | **673** | **2.554** | **2.616** | **1.840** | **-** |

I Mehrfachversicherungsfälle
II Anfängermindestbeitragsgrundlage in den ersten 3 Jahren
III Mindestbeitragsgrundlage ab dem 4. Jahr
IV Höchstbeitragsgrundlage mangels Einkommensnachweis

# Versichertenstock - Krankenversicherung

**vorläufige Beitragsgrundlagen nach Bundesländern und Geschlecht**
**(Stand 31.12.2014)**

| | | | MONATLICHE BEITRAGSGRUNDLAGE | | | | | | | | | |
|---|---|---|---|---|---|---|---|---|---|---|---|---|
| BUNDESLAND | | **gesamt** | **0 bis 395,30 [I]** | **395,31 [II] (Mindest)** | **395,32 bis 537,77** | **537,78 [III] (Mindest)** | **537,79 bis 704,98** | **704,99 [IV] (Mindest)** | **705 bis 5.284,99** | **5.285,00 (Höchst)** | **Neuzugangs-fälle** | **Säumnis-Höchstfälle [V]** |
| **Wien** | gesamt | 92.139 | 6.609 | 2.369 | 588 | 24.164 | 1.347 | 20.534 | 32.389 | 4.139 | 26.341 | - |
| | Männer | 56.589 | 4.934 | 1.126 | 312 | 13.343 | 656 | 11.241 | 21.588 | 3.389 | 15.132 | - |
| | Frauen | 35.550 | 1.675 | 1.243 | 276 | 10.821 | 691 | 9.293 | 10.801 | 750 | 11.209 | - |
| **Niederösterreich** | gesamt | 72.849 | 5.216 | 1.000 | 451 | 17.643 | 773 | 18.311 | 26.293 | 3.162 | 20.479 | 1 |
| | Männer | 41.296 | 3.984 | 441 | 261 | 6.895 | 369 | 8.518 | 18.100 | 2.728 | 8.689 | 1 |
| | Frauen | 31.553 | 1.232 | 559 | 190 | 10.748 | 404 | 9.793 | 8.193 | 434 | 11.790 | - |
| **Burgenland** | gesamt | 13.922 | 755 | 151 | 68 | 3.779 | 111 | 3.891 | 4.715 | 452 | 4.185 | - |
| | Männer | 7.761 | 591 | 61 | 39 | 1.418 | 51 | 1.786 | 3.435 | 380 | 1.645 | - |
| | Frauen | 6.161 | 164 | 90 | 29 | 2.361 | 60 | 2.105 | 1.280 | 72 | 2.540 | - |
| **Oberösterreich** | gesamt | 56.081 | 3.347 | 841 | 285 | 11.893 | 534 | 12.717 | 22.843 | 3.621 | 13.880 | - |
| | Männer | 34.962 | 2.665 | 406 | 187 | 5.449 | 266 | 6.483 | 16.264 | 3.242 | 6.848 | - |
| | Frauen | 21.119 | 682 | 435 | 98 | 6.444 | 268 | 6.234 | 6.579 | 379 | 7.032 | - |
| **Steiermark** | gesamt | 53.164 | 2.774 | 905 | 272 | 13.231 | 464 | 12.863 | 20.216 | 2.439 | 14.766 | - |
| | Männer | 32.113 | 2.202 | 436 | 166 | 5.441 | 252 | 6.902 | 14.581 | 2.133 | 6.449 | - |
| | Frauen | 21.051 | 572 | 469 | 106 | 7.790 | 212 | 5.961 | 5.635 | 306 | 8.317 | - |
| **Kärnten** | gesamt | 24.929 | 1.543 | 366 | 143 | 6.116 | 246 | 5.572 | 9.795 | 1.148 | 6.892 | - |
| | Männer | 15.698 | 1.170 | 176 | 82 | 2.834 | 134 | 3.286 | 6.992 | 1.024 | 3.386 | - |
| | Frauen | 9.231 | 373 | 190 | 61 | 3.282 | 112 | 2.286 | 2.803 | 124 | 3.506 | - |
| **Salzburg** | gesamt | 28.214 | 1.831 | 523 | 164 | 5.999 | 319 | 5.582 | 12.157 | 1.639 | 6.670 | 1 |
| | Männer | 18.546 | 1.393 | 258 | 85 | 3.149 | 174 | 3.389 | 8.675 | 1.423 | 3.644 | 1 |
| | Frauen | 9.668 | 438 | 265 | 79 | 2.850 | 145 | 2.193 | 3.482 | 216 | 3.026 | - |
| **Tirol** | gesamt | 35.750 | 1.933 | 634 | 240 | 7.105 | 446 | 6.926 | 16.233 | 2.233 | 8.129 | 5 |
| | Männer | 23.923 | 1.519 | 348 | 163 | 3.793 | 248 | 4.181 | 11.727 | 1.944 | 4.422 | 2 |
| | Frauen | 11.827 | 414 | 286 | 77 | 3.312 | 198 | 2.745 | 4.506 | 289 | 3.707 | 3 |
| **Vorarlberg** | gesamt | 16.940 | 959 | 221 | 75 | 3.425 | 143 | 2.977 | 7.526 | 1.614 | 4.071 | - |
| | Männer | 10.726 | 785 | 113 | 47 | 1.546 | 74 | 1.516 | 5.170 | 1.475 | 1.945 | - |
| | Frauen | 6.214 | 174 | 108 | 28 | 1.879 | 69 | 1.461 | 2.356 | 139 | 2.126 | - |
| **BUNDESGEBIET** | gesamt | **393.988** | **24.967** | **7.010** | **2.286** | **93.355** | **4.383** | **89.373** | **152.167** | **20.447** | **105.413** | **7** |
| | Männer | **241.614** | **19.243** | **3.365** | **1.342** | **43.868** | **2.224** | **47.302** | **106.532** | **17.738** | **52.160** | **4** |
| | Frauen | **152.374** | **5.724** | **3.645** | **944** | **49.487** | **2.159** | **42.071** | **45.635** | **2.709** | **53.253** | **3** |

I Mehrfachversicherungsfälle
II Mindestbeitragsgrundlage für Selbständige gem. § 2 (1) 4 GSVG mit Versicherungsgrenze II und für Versicherte gem. § 14a, b GSVG
III Mindestbeitragsgrundlage für Selbständige gem. § 2 (1) 4 und § 14a GSVG Versicherte mit Versicherungsgrenze I, Mindestbeitragsgrundlage für Opting-In Versicherte, Anfängermindestbeitragsgrundlage für Selbständige gem. § 2 (1) 1 bis 3 GSVG in den ersten 3 Jahren
IV Mindestbeitragsgrundlage für Selbständige gem. § 2 (1) 1 bis 3 GSVG ab dem 4. Jahr
V Höchstbeitragsgrundlage mangels Einkommensnachweis

## Versichertenstock - Pensionsversicherung

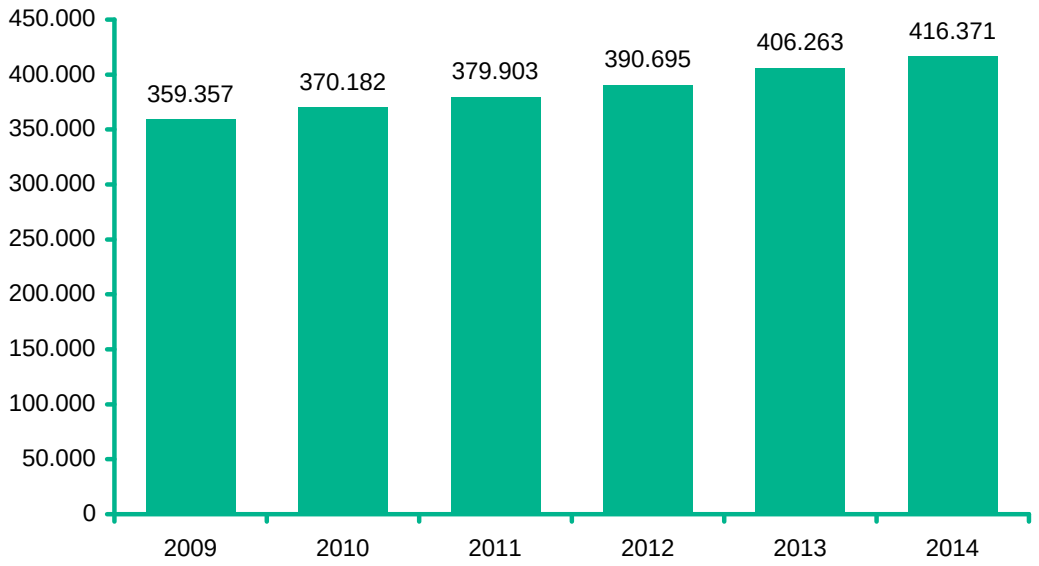


## Versichertenstock - Pensionsversicherung

**prozentuelle Veränderung zum Vorjahr**

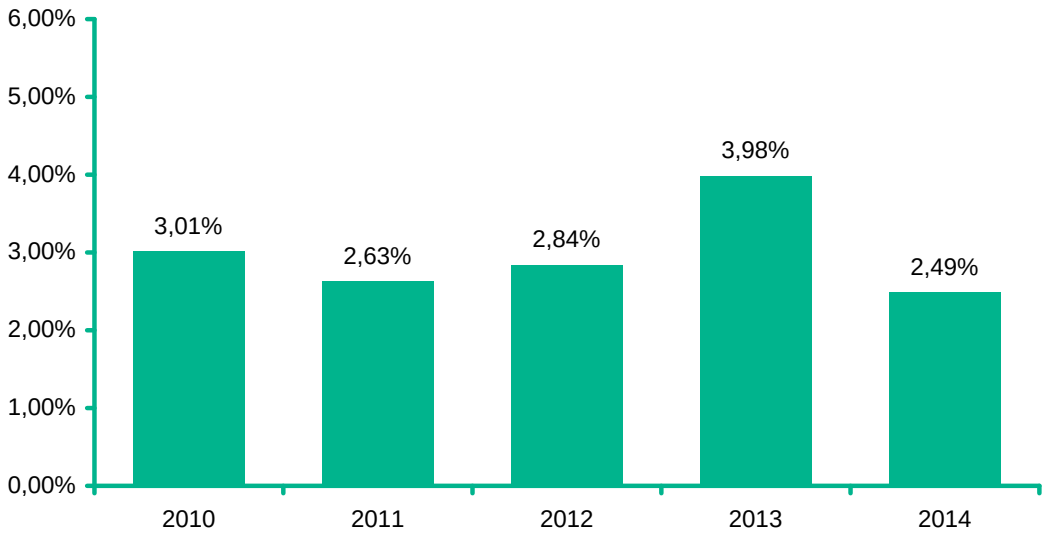

## Versichertenstock * - Krankenversicherung

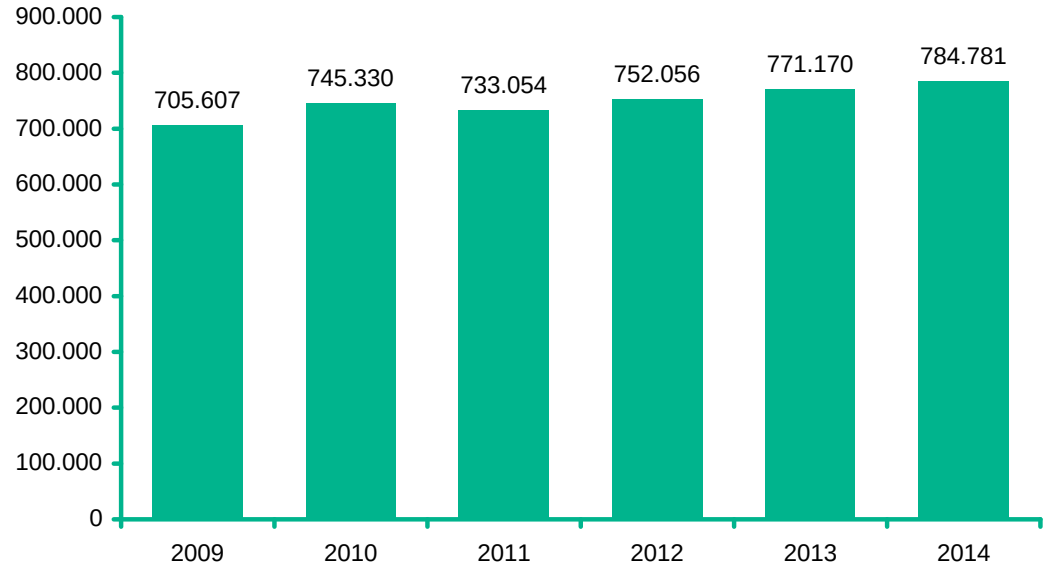


## Versichertenstock * - Krankenversicherung

**prozentuelle Veränderung zum Vorjahr**

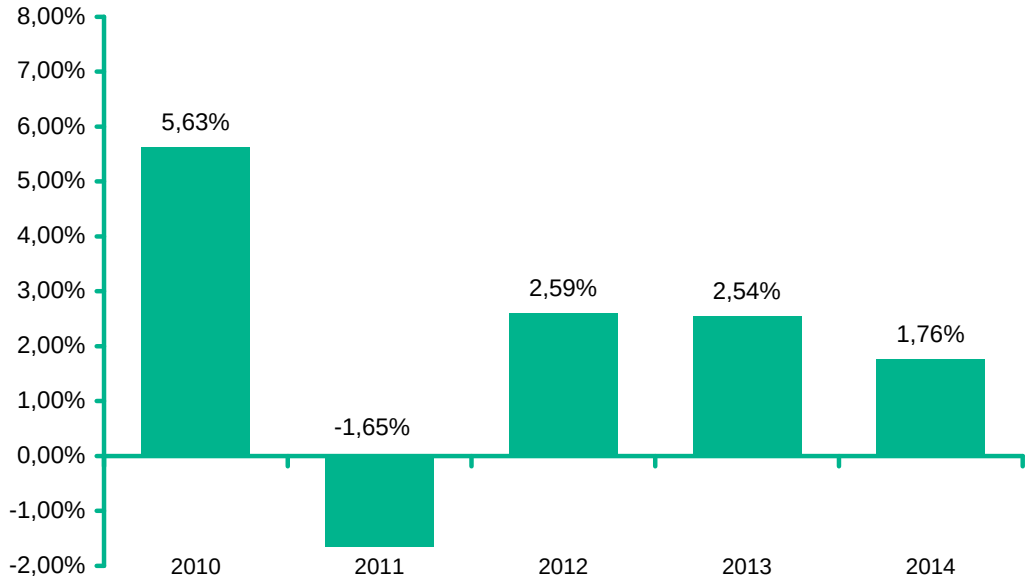


* inklusive Angehörige